

Exemples utilisation de l'IPAD

Le bureau

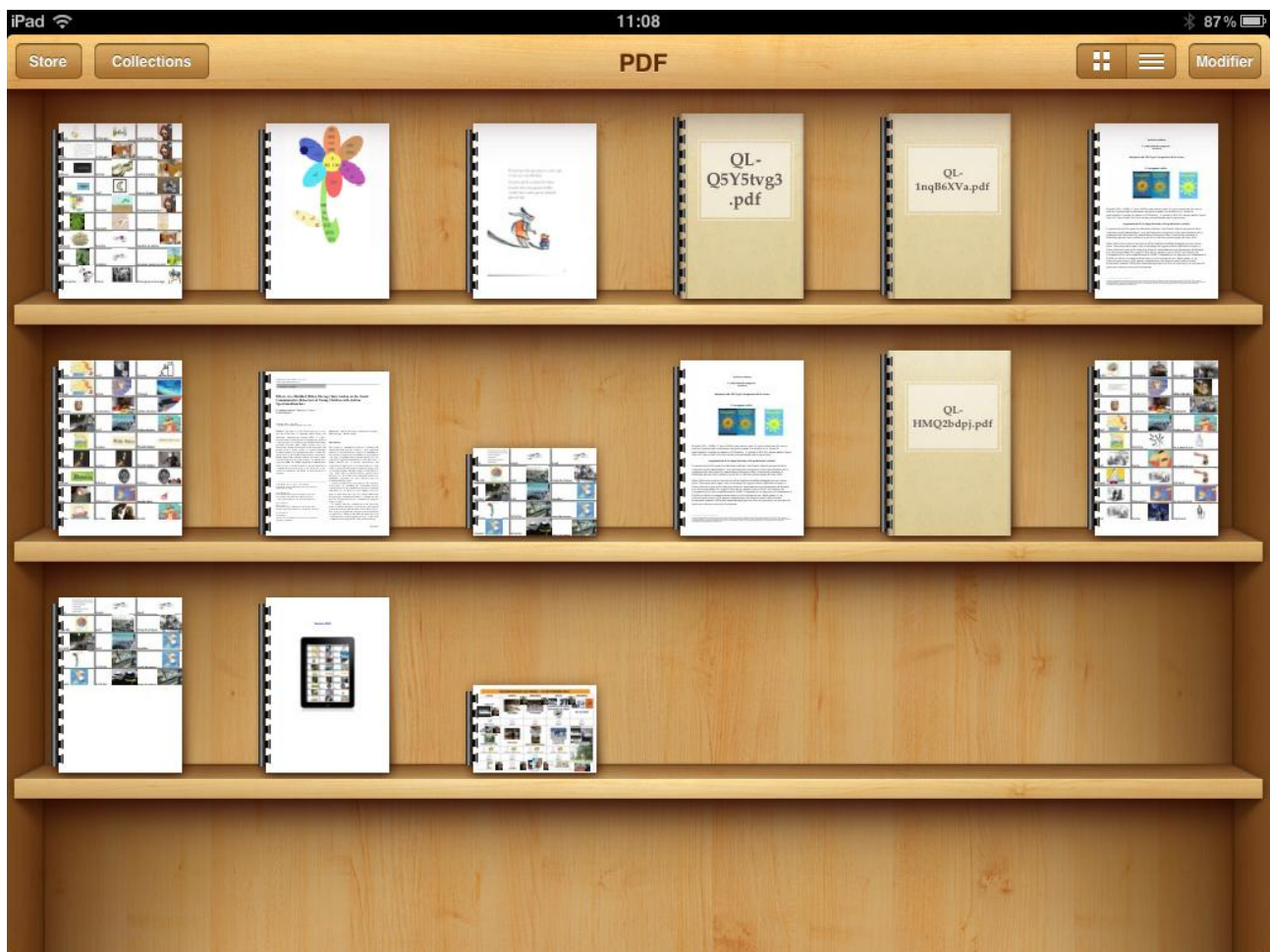
En bas de l'écran l'icône iBooks




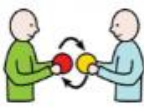
























conduit à la bibliothèque et l'icône « Jack » conduit à la lecture de l'histoire version IPAD









Dans la bibliothèque en haut à gauche le dictionnaire visuel en cours d'utilisation et ensuite les divers documents qui peuvent être utiles comme la marguerite



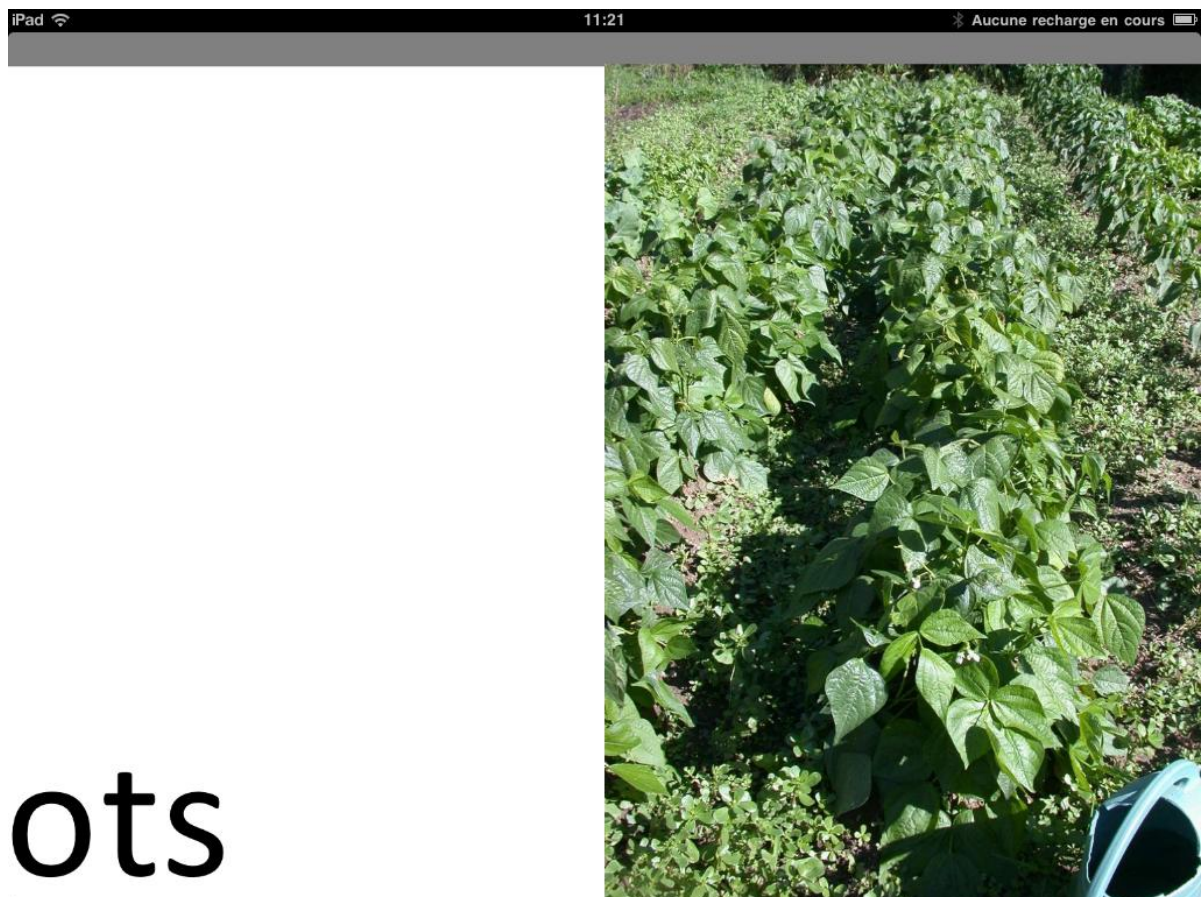
Usage du dictionnaire visuel

<p>Page 4</p> 	<p>échanger</p> 	<p>vieil homme</p> 
<p>texte</p> <p>– Ces haricots sont magiques. Si tu les plantes, en une nuit ils pousseront jusqu'au ciel. – Jusqu'au ciel ! » répéta Jack. À l'idée de posséder une plante magique, Jack accepta.</p>	<p>échanger</p> 	<p>personnage</p> 
<p>éditeur</p> 	<p>pièces</p> 	<p>vache maigre</p> 
<p>collection</p> 	<p>nuit</p> 	<p>pièces d'argent</p> 
<p>livre</p> 	<p>pousser</p> 	<p>étrange personnage</p> 
<p>haricots</p> 	<p>haricots</p> 	<p>haricot magique</p> 
<p>haricots</p> 	<p>vendre</p> 	<p>vendre la vache</p> 
<p>haricots</p> 	<p>acheter</p> 	<p>pousser jusqu'au ciel</p> 
<p>lait de vache</p> 	<p>traire</p> 	<p>étrange personnage</p> 

Zoom « haricots » : Une phonologie / Divers sens

<p>haricots</p> 	<p>haricots</p> 
<p>haricots</p> 	<p>vendre</p> 
<p>haricots</p> 	<p>acheter</p> 

Zoom vers les fleurs



L'histoire sur IPAD

Chaque mot est affiché à la lecture

La tirette en haut au milieu donne accès aux fonctionnalités comme la syllabisation.

